

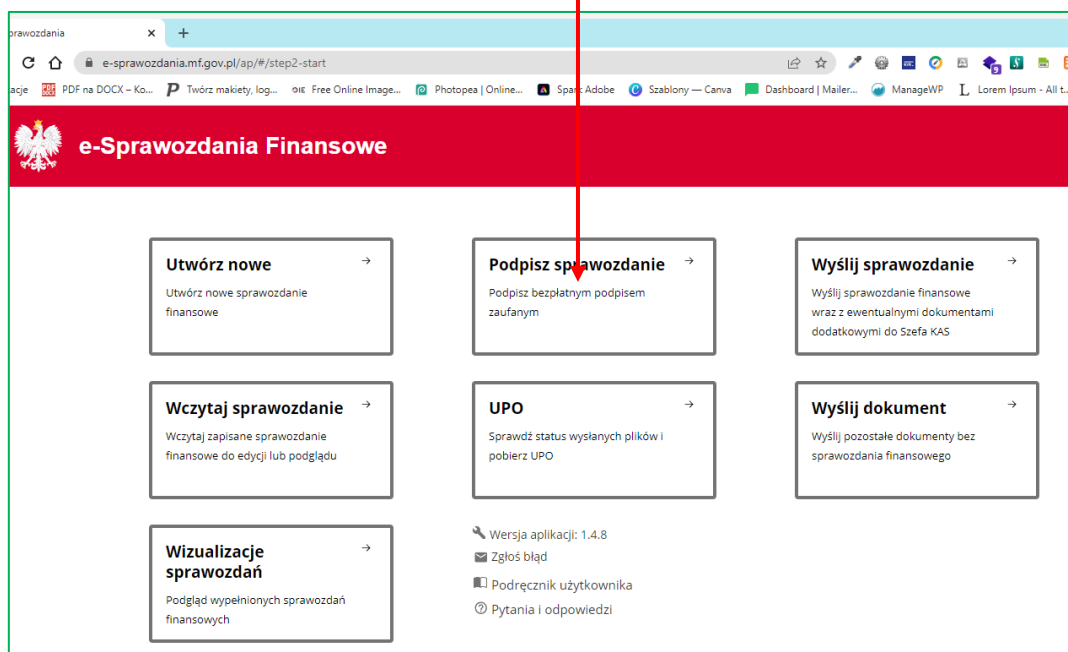
Instrukcja podpisania Sprawozdania finansowego przez Zarząd Związku Zawodowego

Ministerstwo finansów udostępniło darmową aplikację, która służy do podpisywania różnych dokumentów (w tym sprawozdania finansowego) elektronicznie, profilem zaufanym ePUAP. Strona internetowa, tzw. **PODPISYWARKI** znajdziecie pod adresem: <https://e-sprawozdania.mf.gov.pl/ap/#/step2-start>

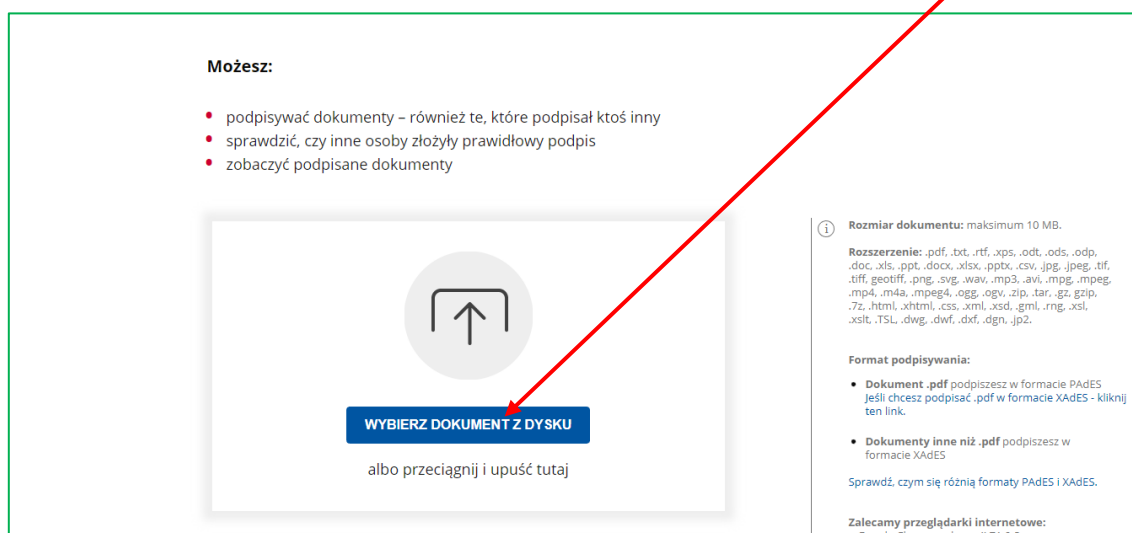
Dokument xml zawierający e-sprawozdanie finansowe związku zawodowego może z wykorzystaniem podpisywarki podpisać każdy członek zarządu, który posiada prywatny profil zaufany ePUAP.

Aby podpisać plik e-sprawozdania finansowego (plik XML):

- Przygotuj plik, który chcesz podpisać (najlepiej umieść go w odpowiednim katalogu).
- Na stronie „**Podpisywarki**” kliknij w przycisk „**Podpisz sprawozdanie**”



- Znajdź na dysku dokument (plik XML) e-sprawozdania finansowego – kliknij **Wybierz dokument z dysku** lub przeciągnij plik myszką na szare oznaczone strzałką w górę.



- Następnie kliknij przycisk **Podpisz** System wygeneruje plik XML, w którym zawarty będzie Twój podpis

Usun

Dokument został poprawnie dodany
eSPR_report.xml

Teraz możesz podpisać dodany dokument za pomocą podpisu elektronicznego

PODPISZ

Rozmiar dokumentu: maksimum 10 MB.

Rozszerzenie: .pdf, .txt, .rtf, .xps, .odt, .ods, .odp, .doc, .xls, .ppt, .docx, .xlsx, .pptx, .csv, .jpg, .jpeg, .tif, .tiff, .geotiff, .png, .svg, .wav, .mp3, .avi, .mpg, .mpeg, .mp4, .m4a, .mpeg4, .ogg, .ogv, .zip, .tar, .gz, .gzip, .7z, .html, .xhtml, .css, .xml, .xsd, .gml, .rng, .xsl, .xslt, .TSL, .dwg, .dwt, .dxf, .dgn, .jp2.

Format podpisywania:

- Dokument .pdf podpiszesz w formacie PAdES. Jeśli chcesz podpisać .pdf w formacie XAdES - kliknij ten link.
- Dokumenty inne niż .pdf podpiszesz w formacie XAdES.

Sprawdź, czym się różnią formaty PAdES i XAdES.

Zalecamy przeglądarki internetowe:

- Google Chrome od wersji 71.0.3
- Firefox od wersji 65.0.1
- Safari od wersji 12.0.2

- Gdy otworzy się strona profilu zaufanego, **Zaloguj się** na swoje konto ePUAP i wykonaj kolejne instrukcje systemu prowadzące do złożenia podpisu zaufanego (będą one różne w zależności od wyboru sposobu logowania).

gov.pl | Serwis Rzeczypospolitej Polskiej

Zaloguj się za pomocą nazwy użytkownika lub adresu e-mail

Nazwa użytkownika lub adres e-mail

Wpisz nazwę użytkownika lub adres e-mail

Nie pamiętam nazwy użytkownika

Hasło

Wpisz hasło

Nie pamiętam hasła

ZALOGUJ SIĘ

Zaloguj się przy pomocy banku lub innego dostawcy

LUB

Logowanie przez banki i dostawców usług:

- ALIOR
- Bank Pekao
- BOS BANK
- Milenium
- VIE LO
- envelo
- CREDIT AGRICOLE
- BNP PARIBAS
- ING
- e-dowód
- Bank Polki
- Bank Millennium
- Santander
- mBank
- inteligo
- Bank Spółdzielczy w Lublinie

- W kolejnych krokach system obsługujący **profil zaufany** poprosi Cię o weryfikację chęci złożenia podpisu zaufanego ePUAP pod dokumentem poprzez autoryzację podpisu kodem SMS lub poprzez procedurę Twojego Banku.

profil zaufany

Ryszard Kazimierz Filochowski
Konto prywatne

PROFIL ZAUFANY | AKTUALNOŚCI | POMOC | KONTAKT

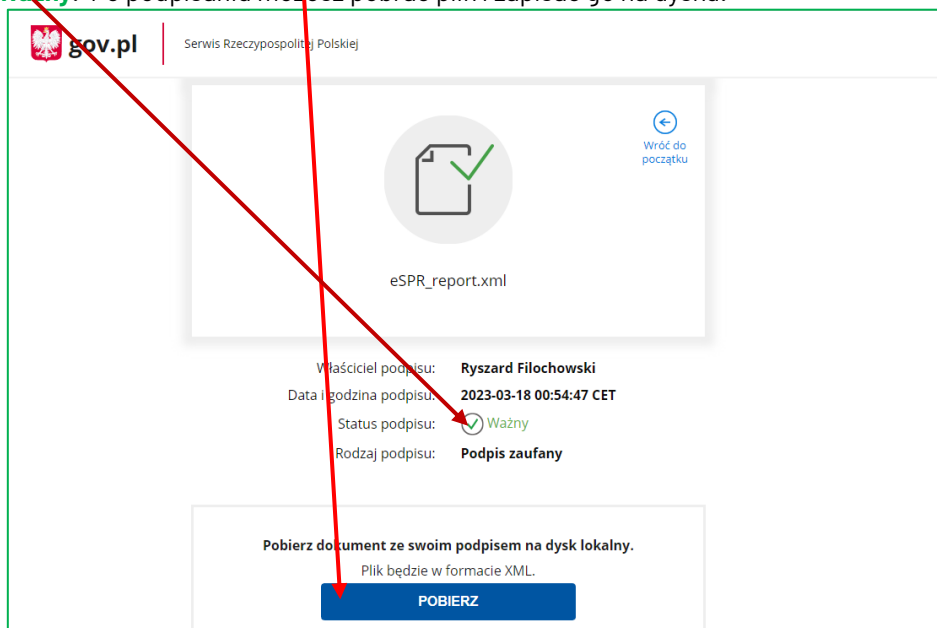
Podpisywanie dokumentu

Anuluj

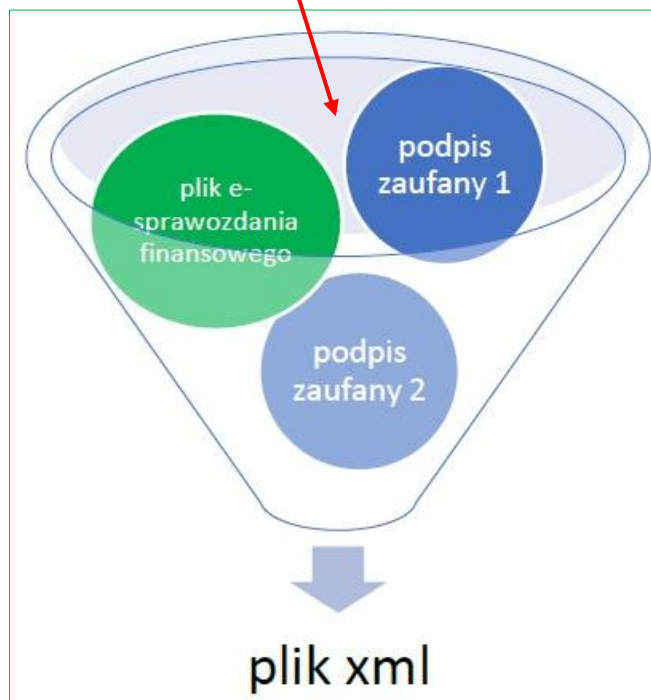
Podpisz podpisem zaufanym



- Po dokonaniu podpisu kliknij przycisk **Pobierz**, aby zapisać podpisany plik e-sprawozdania finansowego w formacie XML na dysku lokalnym. Przed pobraniem pliku zwróć uwagę na status złożonego podpisu – powinien być widoczny zielony napis **Ważny**. Po podpisaniu możesz pobrać plik i zapisać go na dysku.



- Procedura podpisu została zakończona. Do złożenia podpisu może przystąpić kolejny członek zarządu zgodnie z instrukcją podaną powyżej z tym, że pobiera on z dysku dokument (plik XML) e-sprawozdania finansowego który zawiera podpis złożony wcześniej przez danego członka zarządu. W ten sposób podpisy składają po kolei wszyscy członkowie zarządu Związku Zawodowego.
- Podpisy elektroniczne złożone według opisanej powyżej metody „obejmują” podpisane pliki w taki sposób, że tworzony jest pojedynczy plik w formacie xml. W tym pliku znajduje się podpisana treść e-sprawozdania finansowego i wszystkie złożone podpisy elektroniczne (**patrz foto poniżej**). Opisana metoda pozwala na podpisanie e-sprawozdania finansowego przez wszystkich członków zarządu związku zawodowego i w wygodny sposób sprawdzić poprawność złożonych podpisów.



Po podpisaniu e-sprawozdania finansowego przez wszystkich członków upoważnionego do tego organu związku zawodowego podlega ono zatwierdzeniu przez właściwy organ statutowy Związku Zawodowego.

Więcej szczegółów dotyczących finansów i rachunkowości związków zawodowych znajdziesz w naszej publikacji:



ISBN 978-83-964150-0-4



9 788396 415004



STOWARZYSZENIE PORADNIK ZWIĄZKOWCA
„Prawo w działalności związków zawodowych”

ul. Markowska 6/5, 03-742 Warszawa

tel.: +48 695 382 389

e-mail: kontakt@poradnikziazkowca.pl

www.poradnikziazkowca.pl



© Copyright by Ryszard Filochowski

STOWARZYSZENIE PORADNIK ZWIĄZKOWCA

Wszelkie prawa zastrzeżone, kopiowanie i udostępnianie, bez zgody
autora, w całości lub części zabronione